



**О П Е Р А Т О Р
Р И Н К У**

/ Е Н Е Р Г І Я Р І В Н О В А Г И /

Порівняльний аналіз роботи ринку «на добу наперед» та внутрішньодобового ринку

за 10 днів серпня та липня 2022 року

*Департамент спостереження за ринком
Відділ спостереження
12.08.2022*

Основні показники РДН та ВДР за 10 днів серпня 2022 року

➤ Ринок «на добу наперед»

Показник	1 декада серпня 2022	1 декада липня 2022	Зміна,%	3 декада липня 2022	Зміна,%
Індекс База, грн/МВт.год	2 847,89	2 387,98	↑ + 19,26%	2 653,49	↑ + 7,33%
Індекс Пік, грн/МВт.год	3 119,53	2 704,67	↑ + 15,34%	2 824,13	↑ + 10,46%
Індекс Позапик, грн/МВт.год	2 576,25	2 071,30	↑ + 24,38%	2 482,84	↑ + 3,76%
Середньозважена ціна на РДН, грн/МВт.год	2 949,10	2 522,11	↑ + 16,93%	2 715,30	↑ + 8,61%
Обсяг купівлі-продажу на РДН, МВт.год	344 898,6	190 709,1	↑ + 80,85%	259 258,3	↑ + 33,03%
Середньодобовий обсяг торгів на РДН, МВт.год	34 489,9	19 070,9	↑ + 80,85%	23 568,9	↑ + 46,34%

➤ Внутрішньодобовий ринок

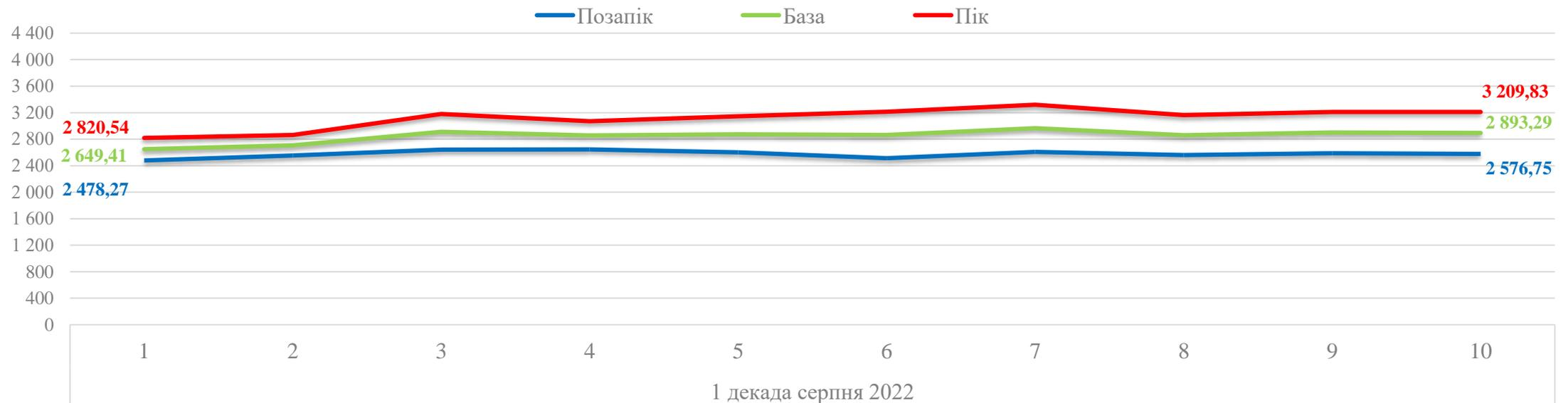
Показник	1 декада серпня 2022	1 декада липня 2022	Зміна,%	3 декада липня 2022	Зміна,%
Середньозважена ціна на ВДР, грн/МВт.год	2 869,23	2 612,16	↑ + 9,84%	2 799,48	↑ + 2,49%
Обсяг купівлі-продажу на ВДР, МВт.год	18 923,5	15 736,7	↑ + 20,25%	15 205,8	↑ + 24,45%
Середньодобовий обсяг торгів на ВДР, МВт.год	1 892,4	1 573,7	↑ + 20,25%	1 382,3	↑ + 36,89%

Цінові індекси на РДН за 10 днів серпня 2022 року, грн/МВт.год

➤ Ринок «на добу наперед»

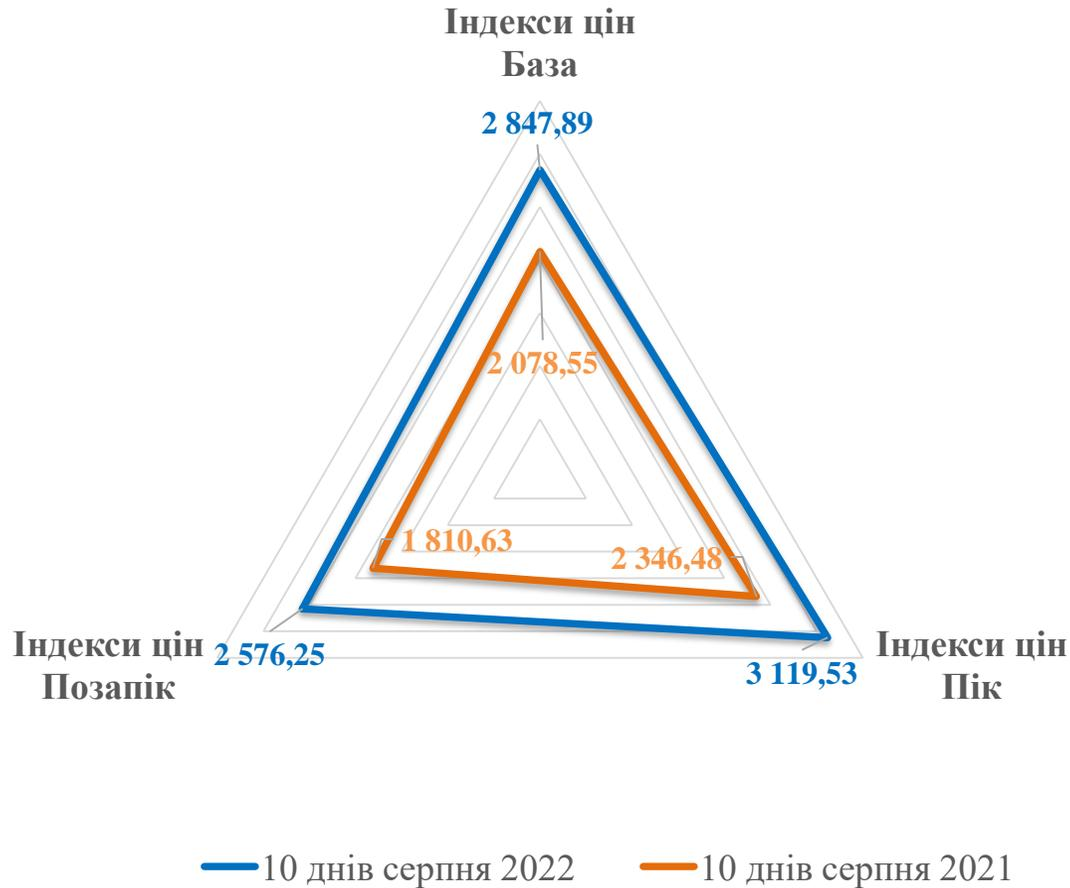
Мінімальний показник індексу База, грн/МВт.год	01 серпня	2 649,41
Мінімальний показник індексу Пік, грн/МВт.год	01 серпня	2 820,54
Мінімальний показник індексу Позапик, грн/МВт.год	01 серпня	2 478,27
Максимальний показник індексу База, грн/МВт.год	07 серпня	2 964,04
Максимальний показник індексу Пік, грн/МВт.год	07 серпня	3 318,50
Максимальний показник індексу Позапик, грн/МВт.год	04 серпня	2 643,75

Цінові індекси на РДН у серпні 2022 року, грн/МВт.год

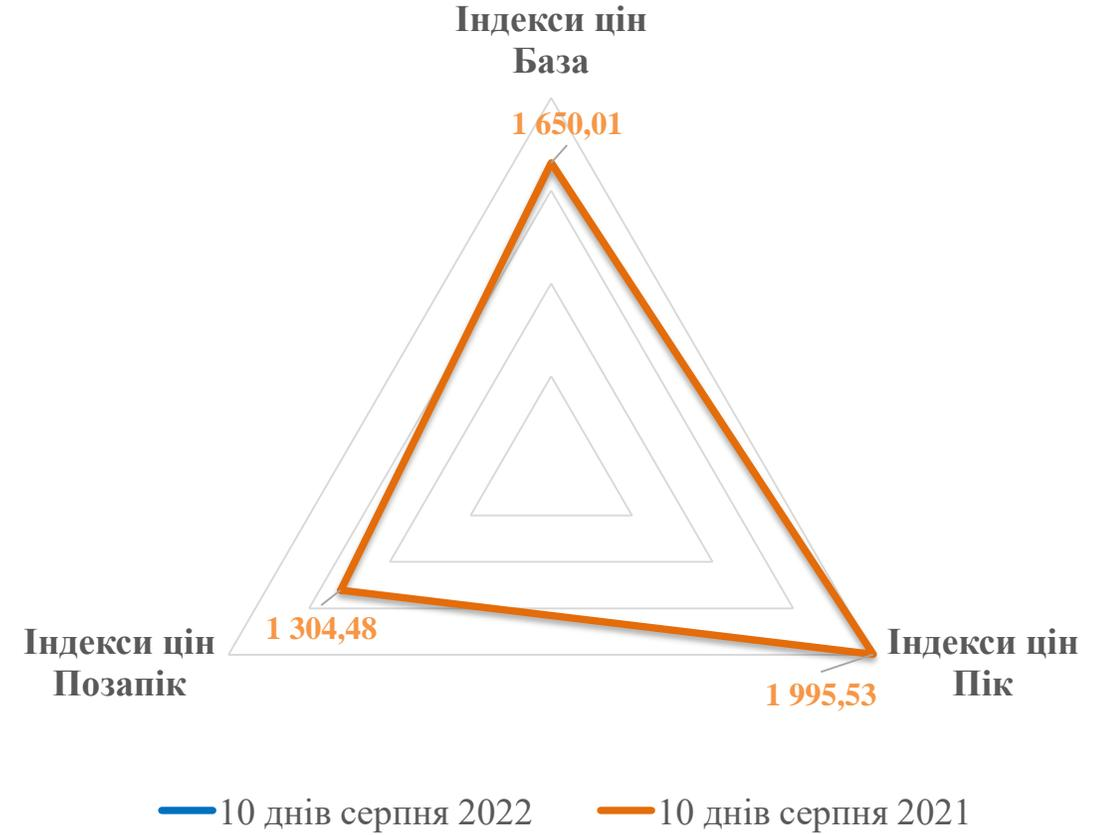


Порівняння індексів цін на РДН за 10 днів серпня 2022 року та 10 днів серпня 2021 року

Торгова зона «ОЕС України»

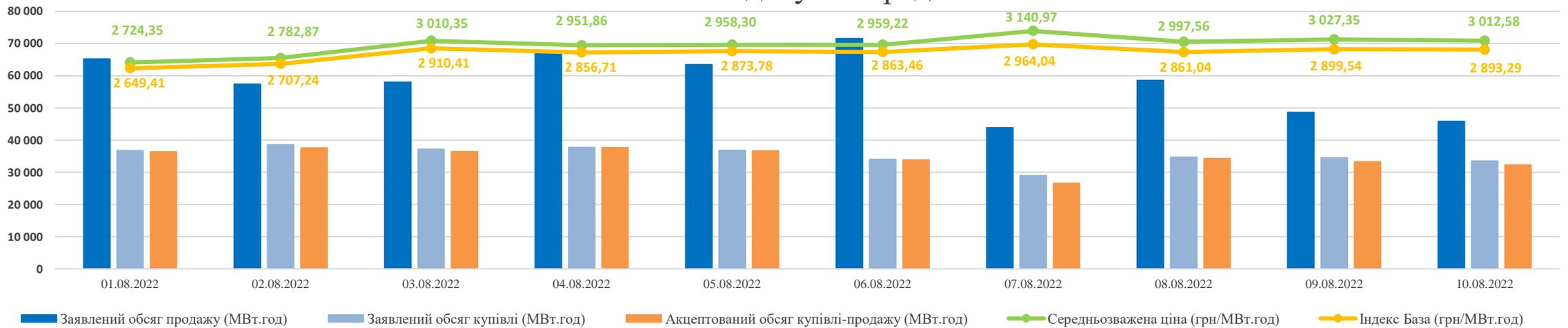


Торгова зона «Острів Бурштинської ТЕС»

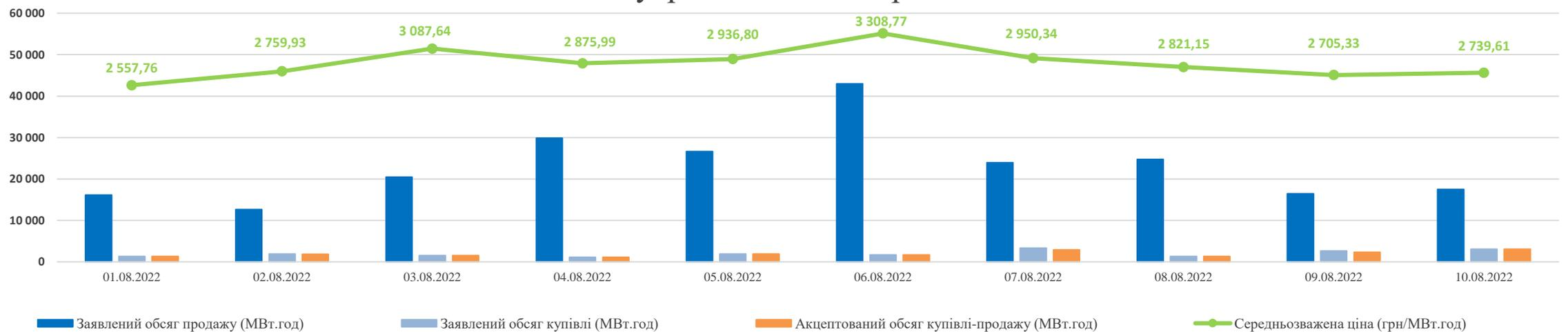


Узагальнені заявки на продаж та купівлю на РДН та ВДР

Ринок «на добу наперед»



Внутрішньодобовий ринок



* - Усі ціни наведені без ПДВ

Ціни. Порівняння з цінами країн Європи за 10 днів серпня 2022 року

		РДН		Порівняння з іншими країнами						
		UA	PL	RO	HU	SK	OEC/PL	OEC/RO	OEC/HU	OEC/SK
Ціни:										
BASE	грн./МВт.год	2 847,89	7 902,96	▼ -64,0%	13 870,89	▼ -79,5%	14 126,75	▼ -79,8%	14 138,33	▼ -79,9%
PEAK	грн./МВт.год	3 119,53	8 186,12	▼ -61,9%	14 013,63	▼ -77,7%	14 153,10	▼ -78,0%	14 164,72	▼ -78,0%
OFFPEAK	грн./МВт.год	2 576,25	7 422,96	▼ -65,3%	13 728,14	▼ -81,2%	14 100,48	▼ -81,7%	14 111,98	▼ -81,7%

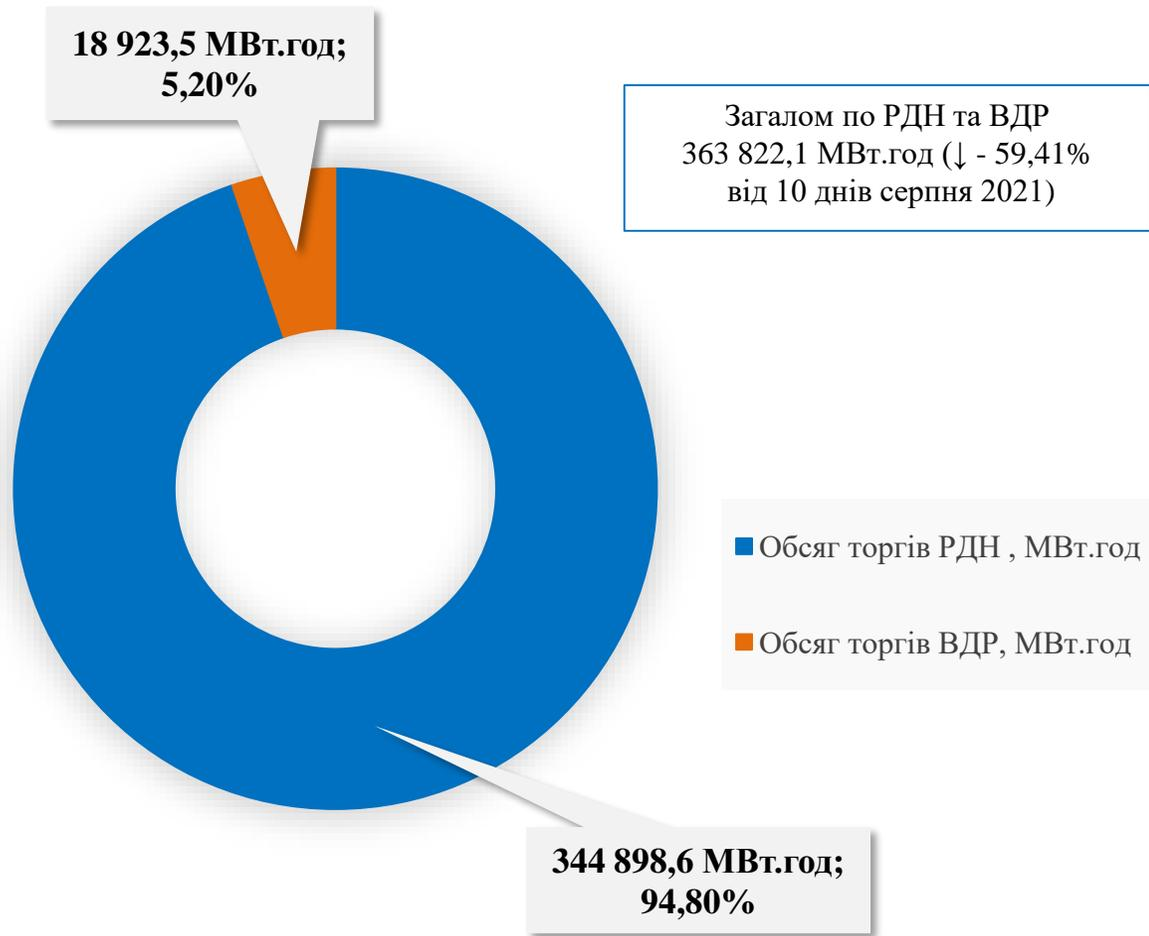
За 10 днів серпня 2022 року середні ціни на ринку «на добу наперед» залишаються нижчими за відповідні показники сусідніх країн на 64,0%-79,9%.

		ВДР		Порівняння з іншими країнами		
		UA	CZ	OEC/SK	OEC/CZ	
Ціна:						
Середньозважена	грн./МВт.год	2 869,23	13 902,78	▼ -79,4%	12 239,05	▼ -76,6%

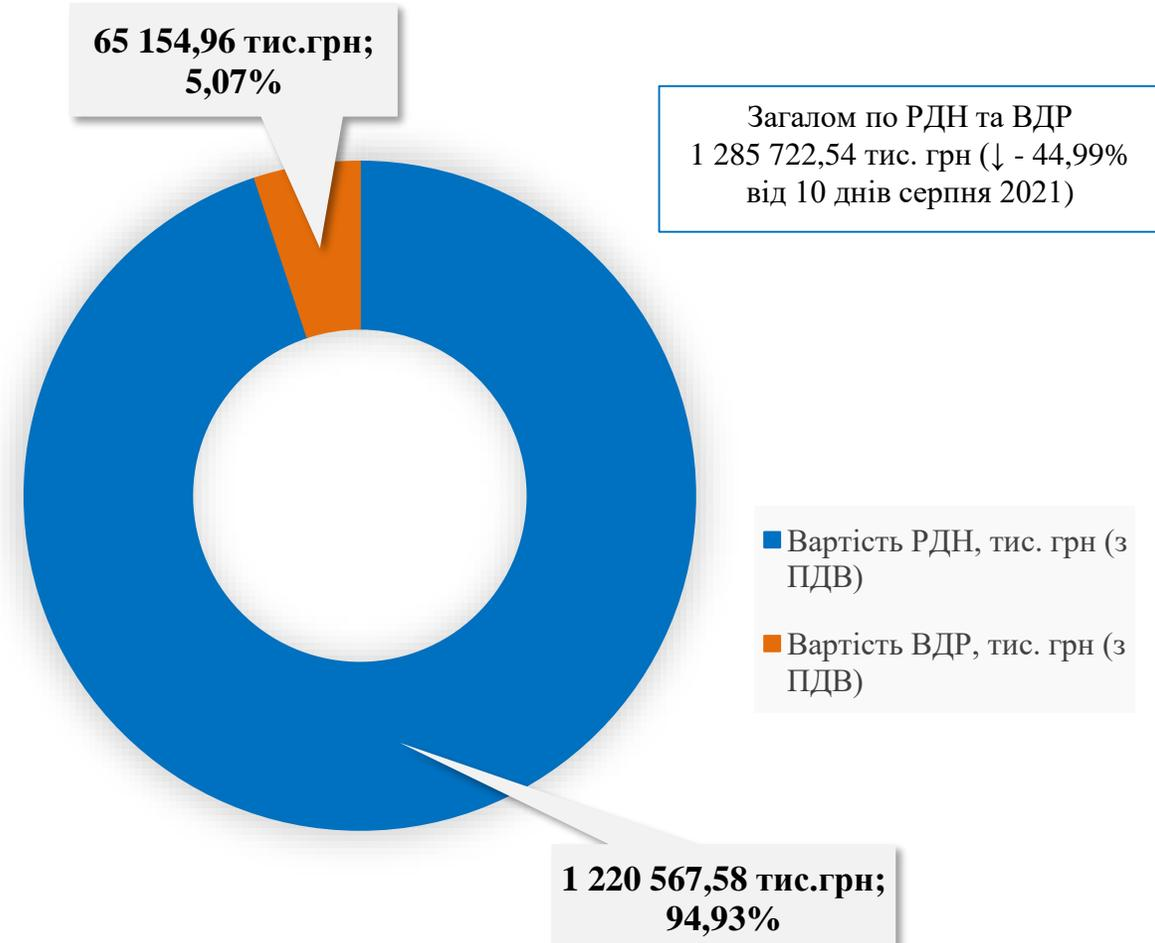
Середньозважені ціни на внутрішньодобовому ринку за 10 днів серпня 2022 року нижчі за відповідні показники європейських країн на 76,6%-79,4%.

Обсяг та вартість акцептованої електричної енергії на РДН та ВДР за 10 днів серпня 2022 року

Обсяги торгів на РДН та ВДР

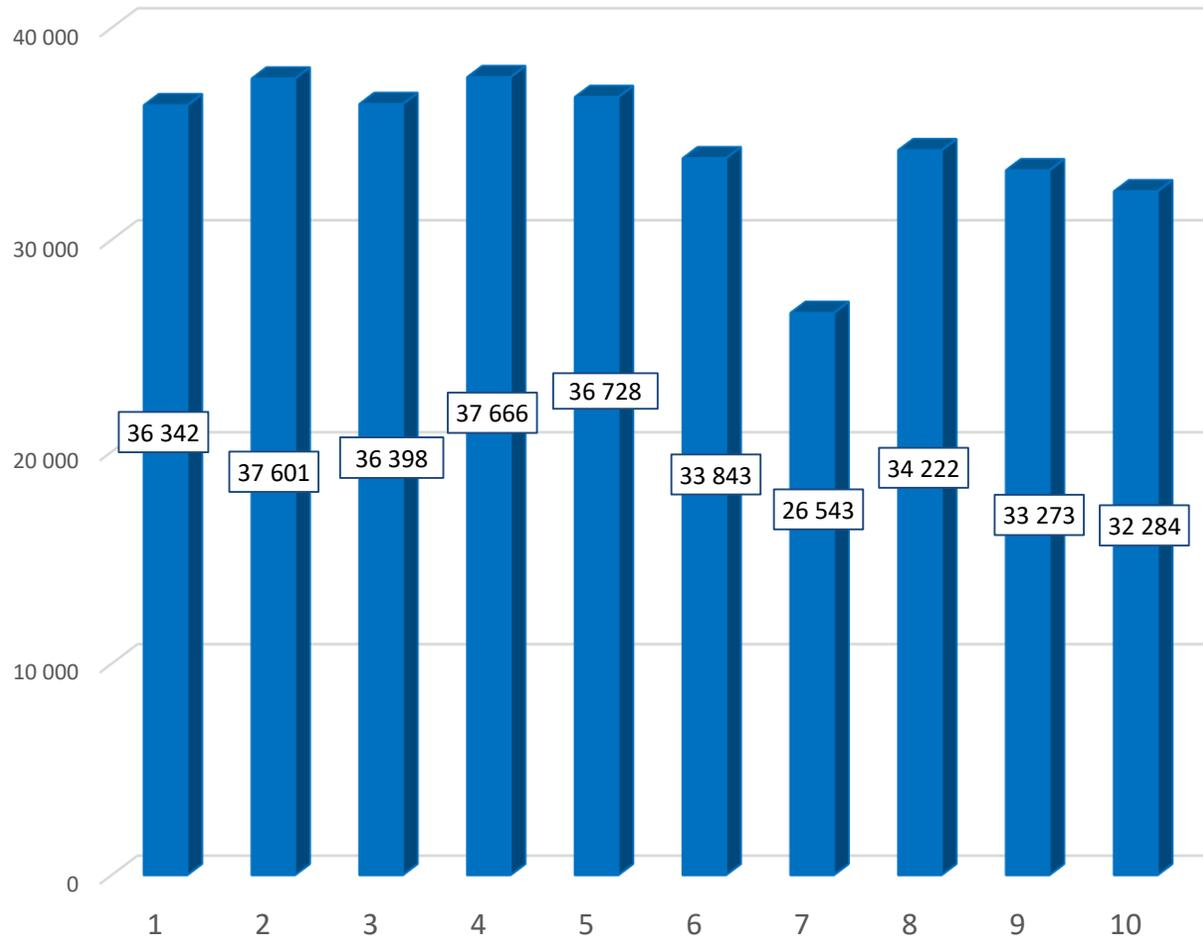


Вартісні показники РДН та ВДР



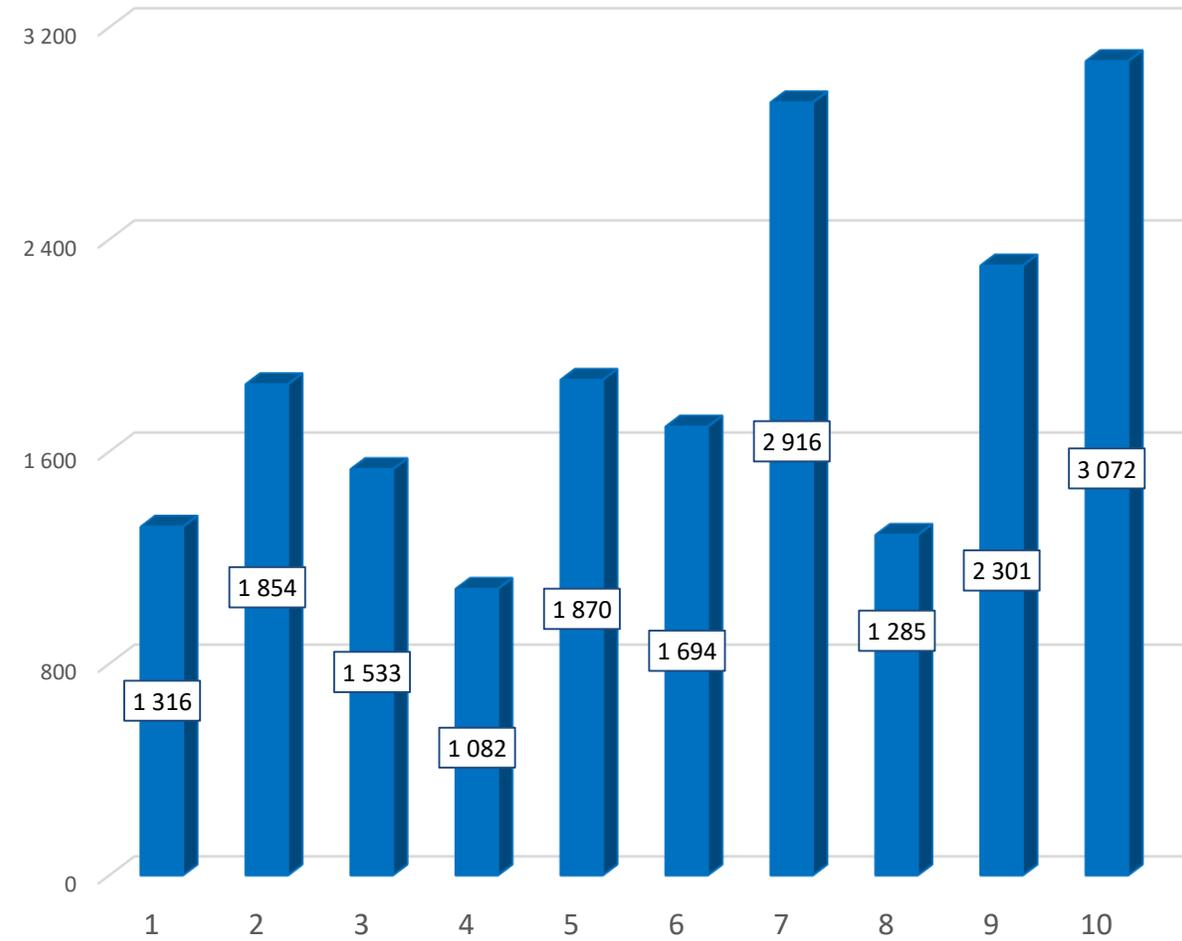
Обсяги купівлі-продажу на РДН/ВДР за 10 днів серпня 2022 року

Обсяги купівлі-продажу на РДН



■ Обсяг купівлі-продажу на РДН, МВт.год

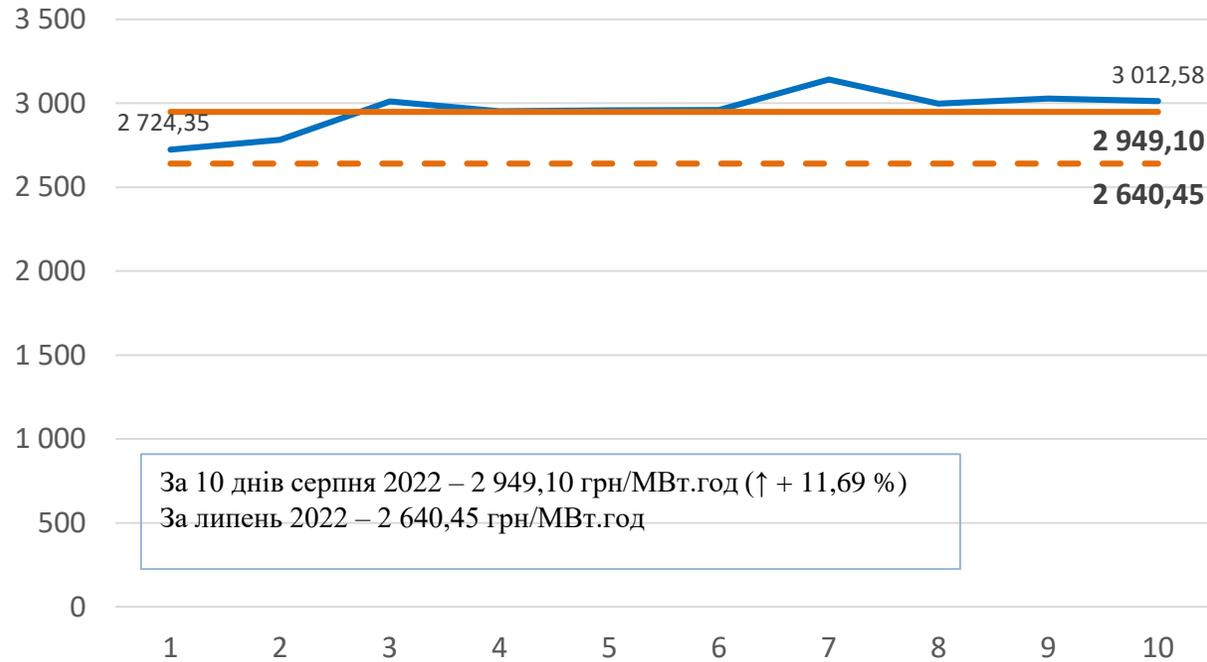
Обсяги купівлі-продажу на ВДР



■ Обсяг купівлі-продажу на ВДР, МВт.год

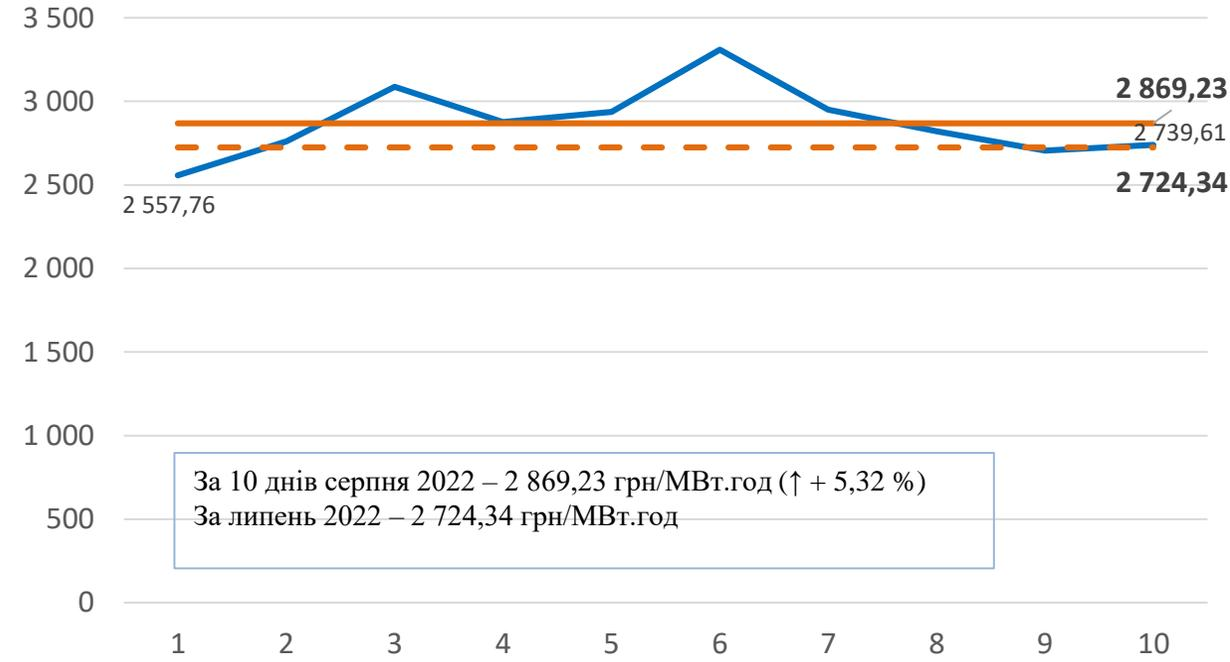
Середньозважені ціни купівлі-продажу за 10 днів серпня 2022 року

Середньозважені ціни* на РДН



- Середньозважена ціна за серпень, грн/МВт.год
- Середньозважена ціна на РДН за 10 днів серпня, грн/МВт.год
- - Середньозважена ціна на РДН за липень, грн/МВт.год

Середньозважені ціни* на ВДР

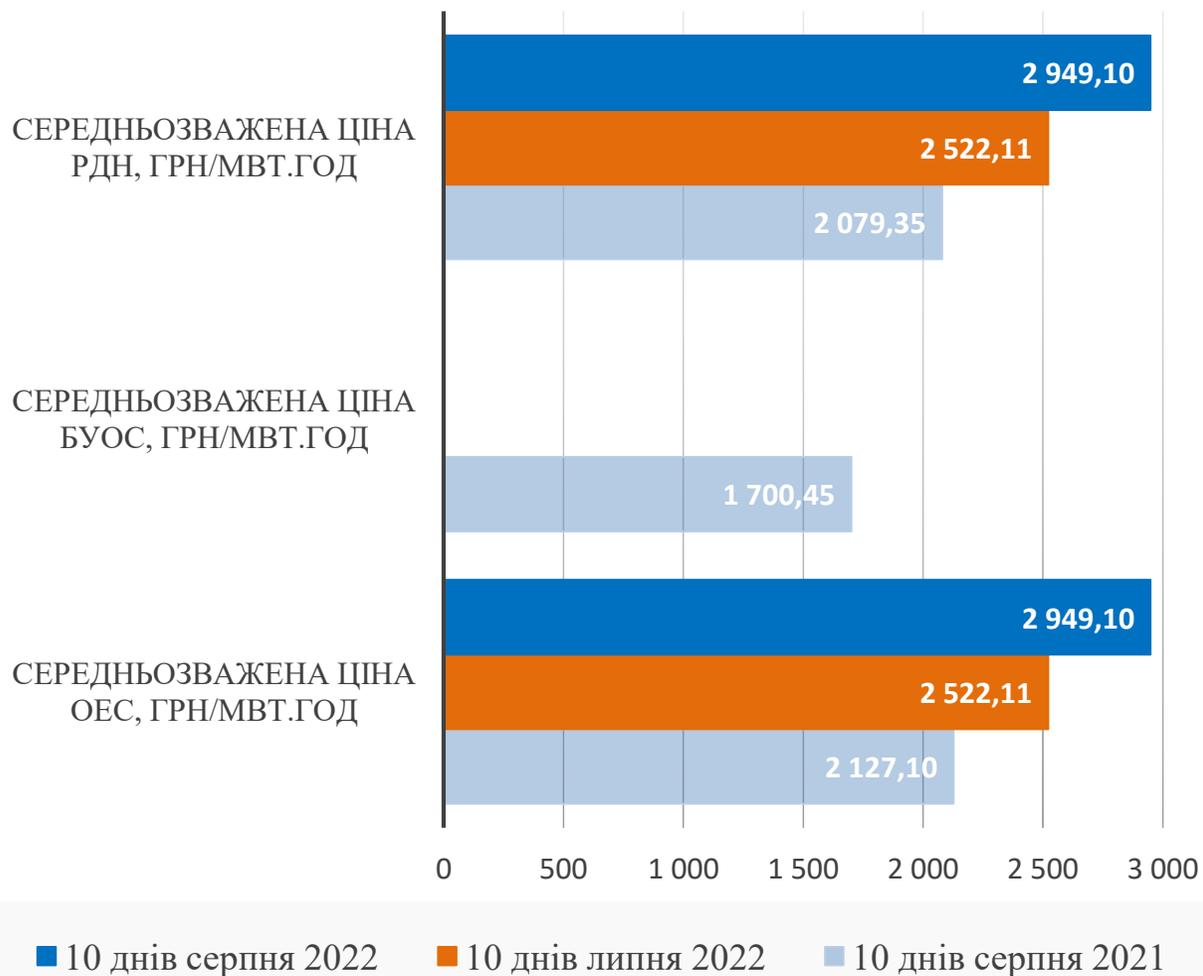


- Середньозважена ціна за серпень, грн/МВт.год
- Середньозважена ціна на ВДР за 10 днів серпня, грн/МВт.год
- - Середньозважена ціна на ВДР за липень, грн/МВт.год

* - Усі ціни наведені без ПДВ

Порівняння середньозважених цін на РДН та ВДР за 10 днів липня, серпня 2022 року та серпня 2021 року

Ринок «на добу наперед»



Внутрішньодобовий ринок

